

HARCERSTWO^N_{AD} PACYFIKIEM

ROK V.Nr.3.(19)

LUTY 1976

VANCOUVER, B.C.



DZIELA NAS OCEANY
ŁACZY HARCERSKA SŁUŻBA

Dzień Myśli Braterskiej

22 LUTY

URODZILI SIĘ W TYM SAMYM DNIU:

22.2.1857 - 8.1.1941.

22.2.1889.



Baden-Powell w 1932 r.




OLAVE, LADY BADEN-POWELL, G.B.E.



archiwum
harcerskie.pl

Olave Baden-Powell

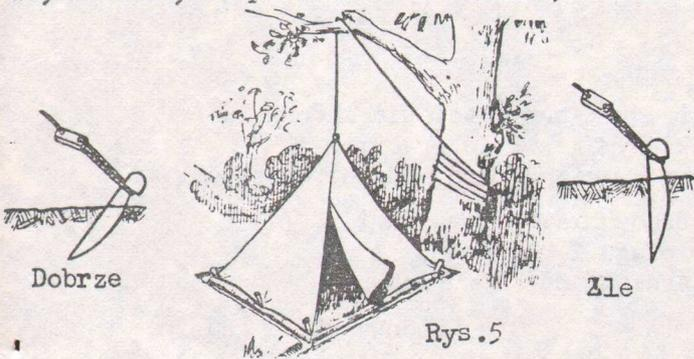
rze korzystajcie z pomocy i rady specjalistów od danego zagadnienia. W specjalnościach harcerskich szukajcie pomocy "starych" doświadczonych druhów, speców od różnych przemysłowych "Tajemnic" harcerskich. Jednym z najmocniejszych przeżyć będzie dla was zawsze b i w a k, który równocześnie jest wielką szkołą obozowania i próby przed wielkim harcerskim egzaminem, jaki czeka was na obozach. Na krótką wycieczkę zabie ramy ze sobą płachty namiotowe typu wojskowego które w razie deszczu zastąpią również z powodzeniem peleryny. Na rysunkach 4, 5, 6, 7, zobaczycie, jak można ustawić namioty z takich płacht.



Rys. 4

ROZBIJANIE OBOZU.

Miejsce na obóz lub biwak trzeba tak wybrać by było suche, osłonięte i miało niedaleko wody. Najmilsze są zwykle brzegi lasu lub polany przecięte strugą. Upewnij się, że woda jest zdatna do picia. Pamiętaj, gdzie kołki do namiotów nie będą trzymać napięty namiot a więc: grunt piaszczysty, lub skalisty, wówczas możesz przywiązać linkę do pobliskich krzaczków, lub drzew.



Rys. 5

Pamiętaj, że linki i płótna namiotowe na deszczu kurczą się. Jeśli więc w czasie deszczu nie zaciągniesz linek, kołki powyślą z ziemi lub rozewie się namiot. Poniżej kilka rycin wskazujących jak należy wbijać kołki do ziemi.




Rys. 7.

Przygotowując się do spania, należy zabezpieczyć się od wilgoci i odpowiednio miękko spać. Sosnowe lub jodłowe gałęzie, lub suchy mech najlepiej wykonają to zadanie. Najwygodniejsze są spiwory. Na krótkie biwaki wystarczą proste "urządzenia" meblowe, zaś na dłuższym trwającym obozie musimy urządzić się wygodniej: budujemy, stoły, ławki jak również należy pomyśleć o kuchni i o dole na odpadki.


ZNAKI PATROLOWE.

- Iść naprzód w kierunku strzałki
- Iść szybko → Biegem
- ↔ Podzieliłiśmy się i poszliśmy w tych kierunkach
- ↔ Wrócić z powrotem
- ↔ Wrócić szybko ↔ Wrócić biegiem
- ⋈ Zatrzymaj się, zastanów się, poszukaj innej drogi
- ⋈ Na pomoc
- ⋈ Iść ostrożnie, iść wolno
- ⋈ Spotkamy się w tym miejscu za godzinę
- ⋈ Spotkamy się w tym miejscu za 2 godziny; dostawiając jeszcze jedną lub więcej kresek pionowych naznaczysz spotkanie za trzy lub więcej godzin
- ⋈ Ta droga jest zła — poszukaj innej drogi
- → W tym kierunku ukryty list (odległość w krokach oznaczasz przy pomocy cyfry umieszczonej w środku)
- △ • Tu było dużo harcerzy
- Tu są źli ludzie
- Woda dobra do picia
- Woda nie do picia
- Poszedłem do domu (obozu)
- Zatrzymaj się tutaj (tu się ukrył nieprzyjaciel), stać w miejscu czas nieokreślony

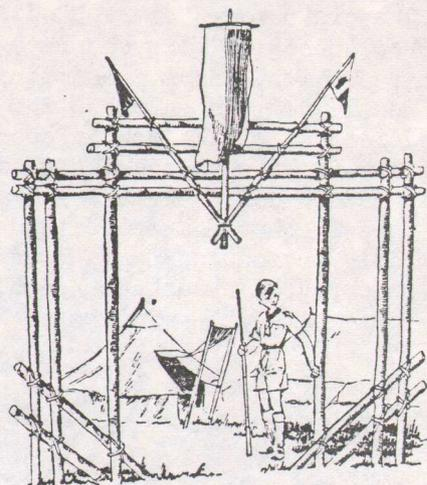
PROJEKTY na ZLOT



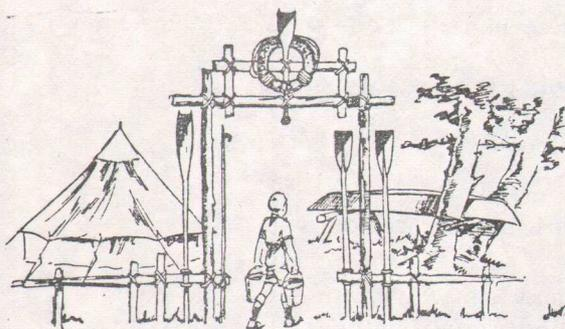
RYC.1.



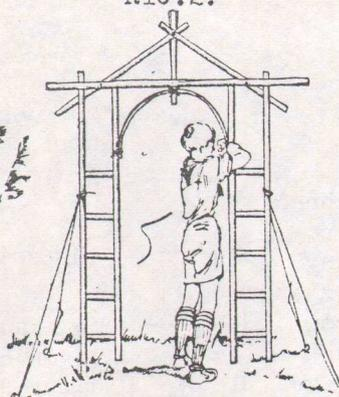
RYC.2.




RYC.3.



RYC.4.



RYC.5.




RYC.6.

WYBIERZCIE JEDNĄ Z NICH:


- Ryc.1. Charakterystyczna brama polska-wymaga wiele pracy i przygotowania materiału.
 " 2. Bramka ze strzeszką podwójną t.zw. zakopiańska-wymaga wiele pracy.
 " 3. Bramka z drążków sosnowych-może być wybudowana w ciągu paru godzin. (Bez gwoździ)
 " 4. Bramka dla drużyny wioślarskiej-latwa do wybudowania. (Bez gwoździ).
 " 5. Bramka, wzór najprostszy. Może być zrobiona w ciągu 2-3 godzin.
 " 6. Bramka-typ puszczański. Materiał będzie dostarczony na Kaszubach.
 " 7. Bramka z godłem obozującej drużyny

Każda drużyna zlotowa musi by uczestniczyć w klasyfikacji drużyny zlotowej. Materiał dostarczony na Zlocie. Inne będą podane w następnym czki, godła zastępów, pale potrzebne "meble". Zaleca się typu puszczańskiego. Przewidzaj obóz puszczański. Wszelkie bione na Zlocie.



RYC.7.

Czas budowy kilka godzin. wybudować bramkę na Zlocie, kacji o tytuł najlepszej na urządzenie obozu będzie projekty : jak urządzić obóz numerze: kuchnie polowe, kapli-totemowe, maszty, ozdoby oraz zaprojektować budowę obozu duje się najwyższą punktację urządzić powinny być zro-



KRONIKA K.P.H.

HEJ, KOŁĘDA, KOŁĘDA!

W okresie Bożego Narodzenia kołędnicy obchodzili domy polskie z "kołędą". Harcerki i harcerze tworzyli zgraną grupę śpiewając wesołe polskie kołędy a zwłaszcza skoczne i humorystyczne pastorałki. Przygrywał ładnie i z wyczuciem na akordeonie druh Michał Dobrogowski. Wszędzie przyjmowano kołędników gościnnie racząc przysmakami i ofiarując hojne datki pieniężne. Za tak owocną i użyteczną pracę należy się tej grupie kołędników uznanie i wyróżnienie za ich duży wysiłek. Druha Teresa Zwańska jako starsza "kołędniczka" sprawnie wywiązała się ze strony organizacyjnej zbierając hojne datki.

Kołodnicy składają podziękowanie polskim Rodzinom, które ich tak serdecznie i mile przyjęły w swoich domach.



OPLATEK HARCERSKI.

KPH urządziło w niedzielę, 11 stycznia wieczorem, oplatek dla "Rodziny Harcerskiej" w sali pod kościołem. Na oplatku byli obecni: Ks. Jakub Szware, kapelan harcerstwa w Vancouver, ks. Wojciech Golus, rodzice harcerzek i harcerzy, oraz "brat harcerska" obojga pici. Ksiądz kapelan na wstępie podzielił się oplatkiem ze szczepowymi i złożył im życzenia a następnie zebrani uczynili to sami wzajemnie między sobą. Panie z KPH podejmowały zebranych kawą i ciastami. Ks. kapelan w krótkich słowach podkreślił wartość idei harcerskiej i zachęcał rodziców, aby zapisywali swoje dzieci do tej organizacji, która hartuje i kształci, ucząc miłości i poświęcenia dla bliź

ŚLUB HARCERSKI

ODBYŁ SIĘ W KOŚCIELE ŚW. KAZIMIERZA Z WIELKĄ PARADĄ, W KTÓRYM SZCZEP ZEMSKI, MĄSKI BYŁ ŚWIADKIEM TEJ NIECODZIENNEJ UROCZYSTOŚCI W VANCOUVER WŚRÓD RODZINY HARCERSKIEJ.

NA FOTOGRAFII WIDZIMY DRUHNĘ ENĘ SPRAWĘCĄ, WDR., ORAZ DRUHA MARIANNA MROBLEŃSKIEGO, HARCERZA ORLEGO, WYCHODZĄCYCH Z KOŚCIOŁA, PO CEREMONII ŚLUBNEJ, ŁĄCZYCH POD "SZABLAMI HARCERSKIMI".

MODEJ PARZE-DUZO SZCZĘŚCIA
ZYCZĄ

SZCZEP HARCEREK "BESKIDY"
SZCZEP HARCERZY "ŚLĄSK"

KOŁO PRZYJACIÓŁ HARCERSTWA.

niego. Przewodnicząca KPH, Druha C. Zwańska wyjaśniła, dlaczego urządzono w tym roku specjalny oplatek harcerski. Po kawie odśpiewano wspólnie kilka kołęd. Nastrój był przyjemny i prawdopodobnie będzie to początkiem kontynuowania tego zwyczaju w następnych latach.

ZABAWA KPH.

W sobotę 26 stycznia odbyła się zabawa w sali szkolnej na cele Zlotu ZHP.

Wszystkie imprezy urządzone przez KPH i harcerstwo przed lipcem tego roku będą miały na celu zebranie jak największych funduszy dla pokrycia kosztów związanych ze Zlotem. A wydatki będą ogromne. Chodzi bowiem o umożliwienie całej naszej młodzieży harcerskiej wzięcia udziału w tym doniosłym i bogatym w przeżycia wydarzeniu.

Zabawa udała się dobrze pod względem organizacyjnym i finansowym, natomiast wyglądała słabiej o ile idzie o frekwencję rodziców. Panie z Komitetu Imprezowego KPH przygotowały stopy kanapek i ciast, które mogłyby nakarmić dobrze trzykrotną ilość zebranych gości.

Dla urozmaicenia zabawy druh Różewicz poprowadził walc figurowy jak również urządził konkurs tańców, które oceniała ze sceny wybrana komisja. Zwycięska para otrzymała nagrodę za ich najlepsze wykonanie. Urozmaiceniem, zasilającym równocześnie kasę KPH, była loteria fantowa. Były trzy nagrody: wspaniała i bogaty "kosz szczęścia", w którym było wszystko dla uciechy dzieci, ofiarowała p. Z. Wilińska.

Przygrywała do tańca bardzo dobrze orkiestra p. Edwarda Gacka.

00000000000000000000000000

ARCHIWUM PRASY SKAUTOWO-HARCERSKIEJ, które wy-

daje Druh Z. Buczewski, opracowało ciekawą broszurkę: -ORGANIZACJE SKAUTEK W ŚWIECIE-, podając w niej dokładny życiorys Lady BADEN-POWELL.

